

Manuál pro získání přístupových údajů do VIS pro registrovaného člena ČVS, pokud je nemá, či je zapomněl:

a) Žádost o zřízení přístupu

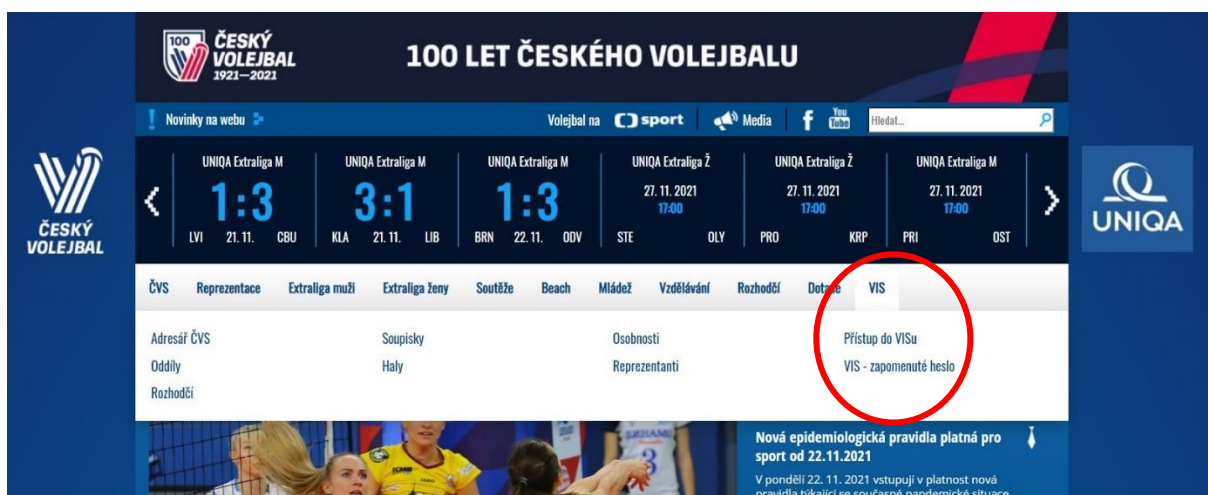
Pokud nemáte ve VIS uvedeny žádné kontaktní údaje, což Vám sdělí oprávněná osoba mateřského oddílu, požádejte tuto osobu o jejich zadání do VIS.

Pokud máte ve VIS nesprávné kontaktní údaje, vyřizuje žádost o přístup registrační místo ČVS – kontakty naleznete [zde](#).

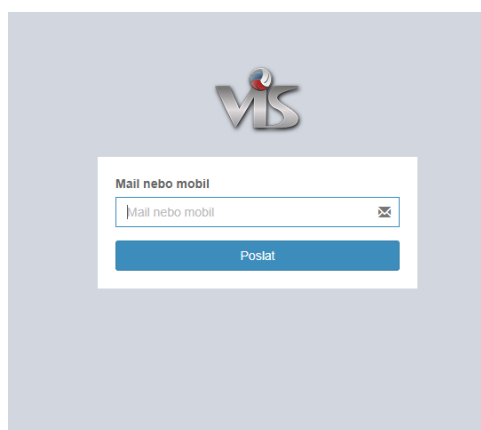
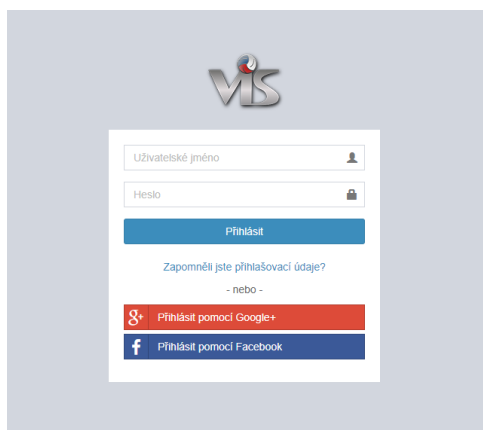
Pokud máte vyplněné správné kontaktní údaje, postupujte dle bodu b.

b) Zřízení či obnovení přístupu do VIS

Na webových stránkách [ČVS](#) si můžete zřídit nebo obnovit přístup do systému VIS (přímý odkaz je [zde](#)).



Otevře se Vám přihlašovací stránka VIS, kde je potřeba otevřít formulář pod nápisem Zapomněli jste přihlašovací údaje?



Po odeslání vyplněného formuláře Vám bude doručen kód a budete vyzváni k zadání kódu a volbě nového přístupového hesla do VIS.

Pomocí nově vygenerovaných údajů se následně přihlásíte do VIS [zde](#).

POZOR:

- Často bývá problém s tím, že je ve VIS vyplněn stejný kontakt u více osob. Pokud se tak stane, je potřeba kontaktovat RMK.
- Může se stát, že VISem zaslaný e-mail bude označen jako možný „Spam“, proto je potřeba zkontrolovat i tuto složku v e-mailové schránce.